



Software educativo para melhorar  
as habilidades visuais e visuo-motoras

## Inscrição em [profaxonline](https://www.profaxonline.ch) para ativar dob

### Criar uma conta

1. [profax.ch](https://www.profax.ch)
2. Por favor atualize o seu navegador para a versão mais recente.
3. Clique em **Registration** (Inscrição)

The image shows the login and registration interface of the profaxonline website. On the left, under the 'Login' heading, there are input fields for 'Benutzername' (Username) and 'Passwort' (Password), followed by a blue 'Anmelden' (Login) button. On the right, under the 'Neu?' (New?) heading, there is a 'Registration' link and a list of user roles: 'Video Lernende', 'Lehrende', 'Administrator', and 'Demo'.

4. Escolha **Privat** (Privado)

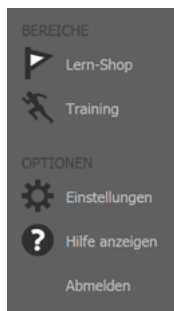
Kostenlos bei profaxonline registrieren

Registrieren für <small>bitte auswählen</small>	Privat	Klasse	Schule	Gemeinde
	<input type="button" value="wählen"/>	<input type="button" value="wählen"/>	<input type="button" value="wählen"/>	<input type="button" value="wählen"/>
Registrieren bei profaxonline	kostenlos			
Nutzung von freien Inhalten und BETAs	kostenlos			
Anzahl Schüler	1	unbeschränkt		
Schüler und Berechtigungen verwalten		✓	✓	✓
Klassen und Gruppen anlegen			✓	✓
zentrale Lernstandsübersicht		✓	✓	✓
individuelle Arbeitspläne anlegen		✓	✓	✓
späteres Upgrade auf Schule/Gemeinde		✓	✓	
mehrere Schulen verwalten ⓘ				✓
Preise für zahlungspflichtige Inhalte	Standard	Spezialkonditionen für Schulen		
Mindest-Rechnungsbetrag ⓘ	0.-	50.-		
Bezahlung mit Kreditkarte oder PayPal	✓			
Bezahlung gegen Rechnung		✓	✓	✓
Lizenzen auf Kredit mit quartalsweiser Abrechnung ⓘ			✓	✓
Land <input type="text" value="Schweiz"/>				
E-Mail-Adresse <input type="text" value="mira.muster@dob.ch"/>				
Passwort <input type="password" value="*****"/>				
<input type="button" value="Abbrechen"/> <input type="button" value="Zugang anlegen"/>				


5. Digite o endereço de e-mail, criar uma senha
6. Clique em **Zugang anlegen** (Criar uma conta)  
Verifique seu email e clique no link de ativação.

## Adquirir uma licença anual **dob** ou **dob pro**

1. Entre em [profax.ch](http://profax.ch) com seu endereço de email e senha.
2. Escolha **Lernshop** (loja de aprendizagem)



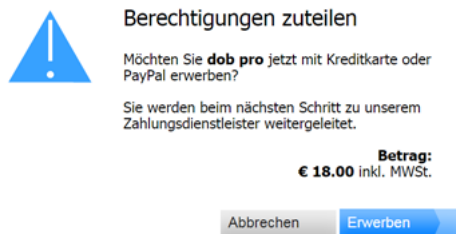
3. Clique em **dob** ou **dob pro**



4. Clique em **Berechtigung erwerben** (Adquirir uma licença)



5. Confirme clicando em **Erwerben** (Adquirir)



6. Pode pagar com a sua conta PayPal ou com o seu cartão de crédito

## Iniciar **dob** ou **dob pro**

1. Entre em [profax.ch](http://profax.ch) com seu endereço de email e senha.
2. Escolha **Training** (Treinamento)
3. Dê um duplo clique em **dob** ou **dob pro**  
Use a tecla F11 (Windows) / ⌘F (Mac) para alternar o modo de tela cheia
4. Escolha seu idioma preferido (pt/es/en/fr/it/de)

Manual do utilizador, lista dos objetos, lista das linhas, tutoriais: [www.dob.li](http://www.dob.li)